

少年団システム登録マニュアル

Ver.2.3

単位団向け



日本スポーツ少年団

目次

第1章	新規アカウント発行	4
1.	新規アカウント発行依頼	4
2.	パスワード変更	4
3.	利用規約・プライバシーポリシーへの同意	5
4.	基本情報の入力	5
第2章	ログイン画面	7
1.	ログイン	7
2.	パスワードの再発行	8
3.	マニュアル	10
4.	お知らせ	11
第3章	メンバー登録	12
1.	本年度登録をしない場合	12
2.	活動内容	13
3.	登録の開始	15
4.	団員情報	17
(1)	新規登録	17
(2)	名寄せに該当したとき	19
(3)	継続登録しないとき	21
5.	指導者情報	22
(1)	新規登録	22
(2)	名寄せに該当したとき	31
(3)	継続登録	36
(4)	継続登録しないとき	36
6.	役員・スタッフ情報	37
(1)	新規登録	37
(2)	名寄せに該当したとき	39
(3)	継続登録しないとき	42
7.	登録変更	43
(1)	団員から指導者に変更	43
(2)	団員から役員・スタッフに変更	45
(3)	指導者から団員に変更	47
(4)	指導者から役員・スタッフに変更	47
(5)	役員・スタッフから団員に変更	48
(6)	役員・スタッフから指導者に変更	49

8. 登録内容の確定	51
9. 登録ステータスの修正.....	52
10. 決済	53
(1) クレジットカード決済	53
A.決済手順.....	53
(2) コンビニ決済.....	54
A 決済手順.....	54
B.決済の取消・ステータス修正.....	56
(3) 現金決済	58
A.決済手順.....	58
B.決済の取消・ステータス修正.....	59
(4)決済手数料詳細	62
11. 追加登録.....	63
12. 登録後	64
(1) 登録履歴.....	64
(2) メンバー一覧のダウンロード	66
第4章 情報の編集	68
1. メールアドレス	68
2. パスワード.....	69
3. 団情報.....	71
4. 団員情報	72
(1) 基本情報・氏名編集.....	72
(2) 基本情報・生年月日編集	74
5. 指導者情報.....	75
(1) 基本情報・氏名編集.....	75
(2) 基本情報・生年月日編集	76
(3) 基本情報・連絡先編集.....	77
6. 役員・スタッフ情報	78
(1) 基本情報・氏名編集.....	79
(2) 基本情報・生年月日編集	80
(3) 基本情報・連絡先編集.....	81
7. 代表連絡先・事務担当者	82
第5章 その他.....	83
1. 団名称の変更申請.....	83
改定履歴	86

第1章 新規アカウント発行

1. 新規アカウント発行依頼

※新規アカウントの発行依頼は、システム外でおこないます。

必要情報を入力した上位団体から招待メールが届くので、そのメールを開きます。



メール本文中の URL をクリックします。

2. パスワード変更

- ① 「パスワード」を入力します。
- ② 再度「パスワード (確認用)」を入力します。
- ③ 「保存する」をクリックします。

3. 利用規約・プライバシーポリシーへの同意

The screenshot shows the '利用規約' (Terms of Use) and '個人情報保護方針' (Privacy Policy) pages. The '利用規約' page has a green '同意する' (I agree) button at the bottom right, marked with a red circle ①. The '個人情報保護方針' page has a green '同意する' (I agree) button at the bottom right, marked with a red circle ②, and a green '次へ進む' (Next) button at the bottom right, marked with a red circle ③.

- ① 利用規約の「同意する」をチェックします。
- ② プライバシーポリシーの「同意する」をチェックします。
※両方クリックをしないと、「次へ進む」ボタンをクリックできません。
- ③ 「次へ進む」をクリックします。
これにより、ログイン後のトップページに移ります。

4. 基本情報の入力

The screenshot shows the '基本情報' (Basic Information) page. At the top right, there is a green '登録する' (Register) button, marked with a red box. Below it, there is a red box around the text '※登録済み。ここから登録してください。' (Already registered. Please register from here.). The form fields include '団体' (Organization), '所属' (Affiliation), 'ステータス' (Status), '所属年月日' (Affiliation date), '保険加入' (Insurance), and '連絡先メールアドレス' (Contact email address).

トップページの「基本情報」で、「登録する」をクリックします。
(「未登録です。ここから登録してください」からでも登録ができます)

トップ / 基本情報の登録

①	結成年月日 必須 2019-12-10	②	保険加入 必須 有 ▼	③	連絡先メールアドレス sis.hoshiba+5@gmail.com test1@shonendan.com test2@shonendan.com
④	保存する				

- ① 団体の結成日を入力します。
- ② 保険加入の有無を選択します。
- ③ 連絡先メールアドレスを入力します（最大3つまで）。
※ 登録時のメールアドレスが自動送信時の宛先になります。
- ④ 「保存する」をクリックします。

第2章 ログイン画面

1. ログイン

スポーツ少年団登録システム

① ログインID

② パスワード

一定回数失敗した場合はログインできなくなります

③ ログイン

[パスワードを忘れた方はこちら](#)
[マニュアル（都道府県職員向け）](#)
[マニュアル（市区町村職員向け）](#)
[マニュアル（単位スポーツ少年団向け）](#)

重要なお知らせ

◆ 令和2年度スポーツ少年団登録作業 ◆
令和2年度のスポーツ少年団登録については、システムに登録されているメールアドレス宛にお送りしたアカウント発行のメールに記載のURLよりパスワードを設定し、ログイン後、登録作業を行ってください。
令和2年度のアカウント発行メールが不着の場合は、所属の市区町村スポーツ少年団にお問合せください。

◆ 問い合わせ先 ◆
日本スポーツ少年団登録システム担当
TEL：03-5846-8038（平日・土日祝日 10:00～18:00）
MAIL：jjsa.entry@japan-sports.or.jp

更新履歴

2020-05-01 登録ステータス変更 [ダウンロード](#)

- ① ログインIDを半角英数で入力します。
（※ログインIDは、メールに記載のある10桁の数字となります。）
 - ② パスワードを半角英数で入力します。
 - ③ 「ログイン」ボタンをクリックします。
- ※ログインを10回間違えるとアカウントロックされます。そのときは、市区町村に連絡をしてロック解除を依頼してください。

2. パスワードの再発行

スポーツ少年団登録システム

ログインID

パスワード

一定回数失敗した場合はログインできなくなります

ログイン

パスワードを忘れた方はこちら

[マニュアル（都道府県職員向け）](#)

[マニュアル（市区町村職員向け）](#)

[マニュアル（単位スポーツ少年団向け）](#)

重要なお知らせ

◆ 令和2年度スポーツ少年団登録作業 ◆

令和2年度のスポーツ少年団登録については、システムに登録されているメールアドレス宛にお送りしたアカウント発行のメールに記載のURLよりパスワードを設定し、ログイン後、登録作業を行ってください。令和2年度のアカウント発行メールが不着の場合は、所属の市区町村スポーツ少年団にお問合せください。

◆ 問い合わせ先 ◆

日本スポーツ少年団登録システム担当

TEL: 03-5846-8038 (平日・土日祝日 10:00~18:00)

MAIL: jss.entry@japan-sports.oc.jp

更新履歴

2020-05-01

登録ステータス変更

ダウンロード

ログイン画面で、「パスワードを忘れた方はこちら」をクリックします。

ログイン / アカウントリマインダー

ログインID 必須

メールアドレス 必須

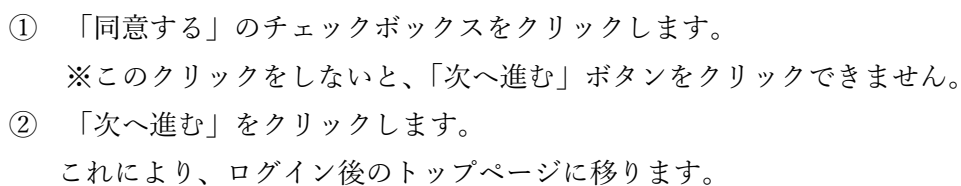
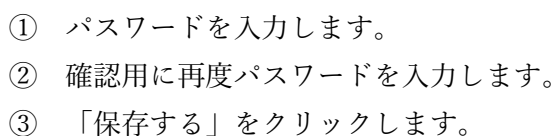
① sportsjokda

② sportsjokda@gmail.com

③ 送信する

- ① 「ログイン ID」を入力します。
- ② 登録している「メールアドレス」を入力します。
- ③ 「送信する」をクリックします。

単位団向け



3. マニュアル

スポーツ少年団登録システム

ログインID

パスワード

一定回数失敗した場合はログインできなくなります

ログイン

パスワードを忘れた方はこちら

[マニュアル（都道府県職員向け）](#)

[マニュアル（市区町村職員向け）](#)

[マニュアル（単位スポーツ少年団向け）](#)

重要なお知らせ

◆ 令和2年度スポーツ少年団登録作業 ◆

令和2年度のスポーツ少年団登録については、システムに登録されているメールアドレス宛にお送りしたアカウント発行のメールに記載のURLよりパスワードを設定し、ログイン後、登録作業を行ってください。令和2年度のアカウント発行メールが不着の場合は、所属の市区町村スポーツ少年団にお問合せください。

◆ お問い合わせ先 ◆

日本スポーツ少年団登録システム担当

TEL：03-5846-8038（平日・土日祝日 10:00～18:00）

MAIL：jjsa.entry@japan-sports.or.jp

更新履歴

2020-05-01 登録ステータス変更

ダウンロード

ログイン画面で、「マニュアル」をクリックします。

※クリックすると、PC にダウンロードされます。

4. お知らせ



スポーツ少年団登録システム

ログインID

パスワード

一定回数失敗した場合はログインできなくなります

ログイン

[パスワードを忘れた方はこちら](#)

[マニュアル（都道府県職員向け）](#)

[マニュアル（市区町村職員向け）](#)

[マニュアル（単位スポーツ少年団向け）](#)

重要なお知らせ

◆ 令和2年度スポーツ少年団登録作業 ◆

令和2年度のスポーツ少年団登録については、システムに登録されているメールアドレス宛にお送りしたアカウント発行のメールに記載のURLよりパスワードを設定し、ログイン後、登録作業を行ってください。令和2年度のアカウント発行メールが不着の場合は、所属の市区町村スポーツ少年団にお問合せください。

◆ 問い合わせ先 ◆

日本スポーツ少年団登録システム担当

TEL : 03-5846-8038（平日・土日祝日 10:00～18:00）

MAIL : jiss.entry@japan-sports.oc.jp

更新履歴

2020-05-01

登録ステータス変更

ダウンロード

ログイン画面に全体向けへのお知らせが表示されます。

第3章 メンバー登録

1. 本年度登録をしない場合



左メニューの「メンバー登録」をクリックします。



「更新しない」をクリックします。



確認メッセージが表示されるので、「OK」をクリックします。

今年度更新一覧

「更新しない」に設定しました

作成日時: 2019-12-27 15:47:19

ステータス: 更新しない

本年度は更新しないことが確定されました。

2. 活動内容

マイページ

単位団

トップ

メンバー登録

登録確認

団体名称変更申請一覧

基本情報

名称: 〇〇県少年団 (〇〇県少年団)

略称: 〇〇県

ステータス: 未登録

組織番号: 〇〇〇〇〇〇〇〇

組織種別: 〇〇

連絡先Eメール: 〇〇.〇〇.〇〇@gmail.com

連絡先

未登録です。

活動内容

未登録です。ここから登録してください

登録する

「登録する」をクリックします。

(基本情報および活動内容が入力されていないと、メンバー登録はできません)

(「未登録です。ここから登録してください」からでも登録ができます)

少年団システム登録マニュアル Ver.2.3

単位団向け

トップ / 活動情報の登録

活動頻度 **必須** ①
 定期 月回 1 回

育成母集団 **必須** ②
 有

総合型クラブとの連携 **必須** ③
 有 テストクラブ

活動施設 **必須** ④
 学校 大塚小学校

URL (少年団ホームページ、SNS等) ⑤
 https://www.homepage@shorenendan.com

PRコメント ⑥
 案内で活動するスポーツ少年団です。新しい仲間を募集しています。

種目 **必須** ⑦

<input type="checkbox"/> 合気道	<input type="checkbox"/> アイスホッケー	<input type="checkbox"/> アレックスボレー	<input type="checkbox"/> アーチERY
<input type="checkbox"/> ウィンドサーフィング	<input type="checkbox"/> エアロビクス	<input type="checkbox"/> オリエンテーリング	<input type="checkbox"/> カヌー
<input type="checkbox"/> 空手道	<input type="checkbox"/> カーリング	<input type="checkbox"/> 競技体操	<input type="checkbox"/> 剣道
<input type="checkbox"/> 剣道	<input type="checkbox"/> 近代五種	<input type="checkbox"/> クレー射撃	<input type="checkbox"/> グランド・ゴルフ
<input type="checkbox"/> サッカー	<input type="checkbox"/> ゲートボール	<input type="checkbox"/> 競馬	<input type="checkbox"/> ゴルフ
<input type="checkbox"/> シンクロナイズトスイミング	<input type="checkbox"/> 山岳	<input type="checkbox"/> 少年合衆国	<input type="checkbox"/> ショートトラックスケート
<input type="checkbox"/> 柔道	<input type="checkbox"/> 新体操	<input type="checkbox"/> 自転車	<input type="checkbox"/> 銃剣道
<input type="checkbox"/> スポーツチャンバラ	<input type="checkbox"/> 水球	<input type="checkbox"/> スノーボード	<input type="checkbox"/> スピードスケート
<input type="checkbox"/> ソフトバレーボール	<input type="checkbox"/> 相撲	<input type="checkbox"/> セーリング	<input type="checkbox"/> ソフトテニス
<input type="checkbox"/> 綱引	<input type="checkbox"/> ソフトボール	<input type="checkbox"/> 太極	<input type="checkbox"/> 卓球
<input type="checkbox"/> トライアスロン	<input type="checkbox"/> テーボール	<input type="checkbox"/> テニス	<input type="checkbox"/> 剣道
<input type="checkbox"/> 日本拳法	<input type="checkbox"/> トランポリン	<input type="checkbox"/> トッポボール	<input type="checkbox"/> 短距離
<input type="checkbox"/> バウンディング	<input type="checkbox"/> ノルディック	<input type="checkbox"/> ハンドボール	<input type="checkbox"/> バイアスロン
<input type="checkbox"/> バドミントン	<input type="checkbox"/> 馬術	<input type="checkbox"/> バスケボール	<input type="checkbox"/> バトントロリング
<input type="checkbox"/> フィギュアスケート	<input type="checkbox"/> バレーボール	<input type="checkbox"/> バジリフチン	<input type="checkbox"/> ビーチボール
<input type="checkbox"/> 遠征体験	<input type="checkbox"/> フェンシング	<input type="checkbox"/> フットベースボール	<input type="checkbox"/> フリースタイル
<input type="checkbox"/> ボブスレー・リュージュ	<input type="checkbox"/> ホッケー	<input type="checkbox"/> ボウリング	<input type="checkbox"/> ボウリング
<input type="checkbox"/> ミニバレーボール	<input type="checkbox"/> ホート	<input type="checkbox"/> ボートレース	<input type="checkbox"/> ミニバスケットボール
<input type="checkbox"/> ライフル射撃	<input type="checkbox"/> 野外活動	<input type="checkbox"/> 野球 (硬式)	<input type="checkbox"/> 剣道
<input type="checkbox"/> レスリング	<input type="checkbox"/> ラグビーフットボール	<input type="checkbox"/> 旗手競技	<input type="checkbox"/> リーダー育成
	<input type="checkbox"/> ローラースケート	<input type="checkbox"/> その他	

⑧

- ① 「活動頻度」を選択し、「定期」のときは回数を入力します。
- ② 「育成母集団」を選択します。
- ③ 「総合型クラブとの連携」を選択し、「有」のときはSC名を入力します。
- ④ 「活動施設」を選択し、それに従った施設名を入力します。
- ⑤ 「URL (少年団ホームページ、SNS等)」を入力します。
- ⑥ 「PR コメント」を入力します。
- ⑦ 「種目」を選択します。(複数選択可)
- ⑧ 「保存する」をクリックします。

少年団システム登録マニュアル Ver.2.3

単位団向け

活動内容		登録する
活動期間	月3回	
所属母体団の有無	有	
協会型クラブとの連携	有	デスクトップ
活動場所	学校	サスト小学校
URL（少年団ホームページ、SNS等）	http://www.homepage@shonensha.com	
備考コメント	境内で活動するスポーツ少年団です。新しい仲間を募集しています。	
種別	サッカー	

活動内容の登録が完了しました（トップページ）。

3. 登録の開始

スポーツ少年団登録システム (staging)

トップ

基本情報

連絡先

左メニューの「メンバー登録」をクリックします。

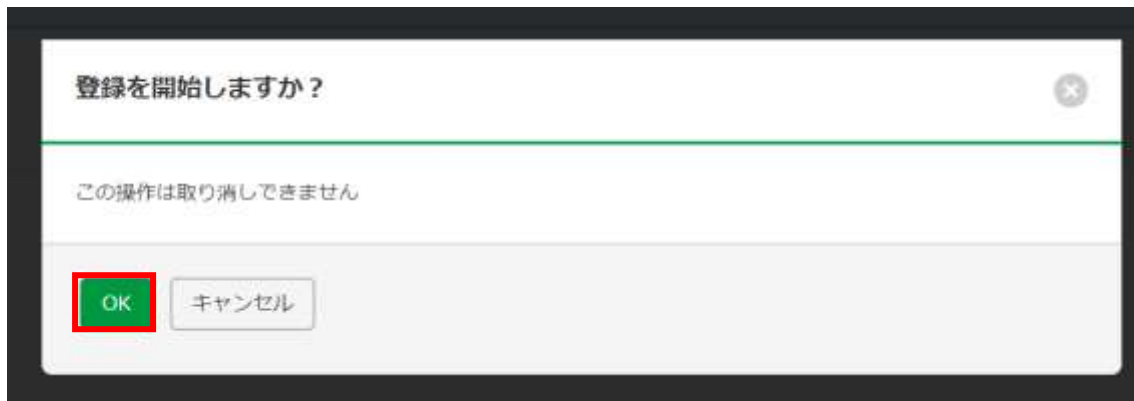
今年度更新一覧

作業可能な期間は、2020-10-08 15:26:00 ~ 2021-07-31 00:00:00 です。

開始

登録番号	作成日時	ステータス
------	------	-------

「開始」をクリックします。



確認メッセージが表示されるので、「OK」をクリックします。



登録を開始できる状態になりました。

4. 団員情報

(1) 新規登録

The screenshot shows the 'Member List' (団員一覧) page. At the top right, there is a green button labeled '+ 新規作成' (New Registration), which is highlighted with a red rectangular box. Below the button is a table with columns for Name, Birth Date, Gender, Address, and ID Number.

「+新規作成」をクリックします。

The screenshot shows the 'Basic Information Input' (基本情報の入力) page. It includes a light blue instruction box at the top. Below it are several input fields, each with a red circle number indicating the order of input: ① for 'Surname (Kanji)', ② for 'Given Name (Kanji)', ④ for 'Gender', ③ for 'Birth Date', and ⑤ for the 'Next' button.

今年度更新一覧 / 今年度更新詳細 / 団員の作成（基本情報の入力）

基本情報の入力

ミドルネームがある場合、「氏（カナ）」欄にスペースを空けずに続けて入力してください。
例：
氏（カナ） ヤマダマイケル
名（カナ） タロウ

氏（カナ） 必須 ① ミスイロ

名（カナ） 必須 ② イチロウ

性別 必須 ④ 男

生年月日 必須 ③ 2000 年 2 月 2 日

⑤ 次へ

① 「氏（カナ）」を入力します。

※ミドルネームがあるときは「氏（カナ）」にスペースを空けず続けて入力してください。

② 「名（カナ）」を入力します。

③ 「生年月日」を入力します。

④ 「性別」を選択します。

⑤ 「次へ」をクリックします。

※名寄せは1分間で2回までです。回数オーバーによりエラーになったときは、しばらく時間を置いてから再度お試しください。

今年度更新一覧 / 今年度更新詳細 / 団員の作成（基本情報の入力） / 名寄せの確定

名寄せの確定

名寄せで一致する情報はありませんでした

選択	氏名	その他情報
① 希	詳細情報の入力	

② 次へ

少年団登録システム内で既に登録された情報がありませんでした。そのため、続けて詳細情報を入力します。

- ① 「選択」をチェックします。
- ② 「次へ」をクリックします。

確認メッセージが表示されるので「OK」をクリックします。

今年度更新一覧 / 今年度更新詳細 / 団員の作成（基本情報の入力） / 名寄せの確定 / 詳細情報の入力

氏名(カナ) 生年月日 性別
ミズイロ イチロウ 2000-02-02 男

氏	名
① 水色	② 一郎

③ 登録する

- ① 「氏」を入力します。
- ② 「名」を入力します。
- ③ 「登録する」をクリックします。

団員一覧

[+ 新規作成](#)

氏名	生年月日	性別	更新区分	登録区分	
水色 一郎	2000-02-02	男	新規	更新予定	編集 更新しない 登録変更

団員一覧に追加されました。

(2) 名寄せに該当したとき

今年度更新一覧 / 今年度更新詳細 / 団員の作成（基本情報の入力）

基本情報の入力

ミドルネームがある場合:「氏（カナ）」欄にスペースを空けずに続けて入力してください。
例: 氏（カナ）ヤマダマイケル
名（カナ）タロウ

① 氏（カナ） ② 名（カナ） ④ 性別

③ 生年月日 年 月 日

⑤ [次へ](#)

① 「氏（カナ）」を入力します。

※ミドルネームがあるときは「氏（カナ）」にスペースを空けず続けて入力してください。

② 「名（カナ）」を入力します。

③ 「生年月日」を入力します。

④ 「性別」を選択します。

⑤ 「次へ」をクリックします。

※名寄せは1分間で2回までです。回数オーバーによりエラーになったときは、しばらく時間を置いてから再度お試しください。

今年度更新一覧 / 今年度更新詳細 / 団員の作成（基本情報の入力） / 名寄せの確定

名寄せの確定

選択	氏名	その他情報
① <input checked="" type="checkbox"/>	黄色 一郎（キイロ イチロウ）	フスボータ少年団
	詳細情報の入力	

②

- ① 他団体に所属する人が同一人物であることを確認し、「選択」にチェックします。
- ② 「次へ」をクリックします。

この内容で次に進みますか？

確認メッセージが表示されるので「OK」をクリックします。

今年度更新一覧 / 今年度更新詳細 / 団員の作成（基本情報の入力） / 名寄せの確定 / 詳細情報の入力

氏名 生年月日 性別

黄色 一郎（キイロ イチロウ） 2000-02-02 男

既に他団体で入力された詳細情報に間違いがなければ、「登録する」をクリックします。

団員一覧

氏名	生年月日	性別	更新区分	登録区分	
水色 一郎	2000-02-02	男	新規	更新する	<input type="button" value="編集"/> <input type="button" value="更新しない"/> <input type="button" value="登録変更"/>
黄 一郎	2000-02-02	男	新規	更新する	<input type="button" value="編集"/> <input type="button" value="更新しない"/> <input type="button" value="登録変更"/>
黄 一郎	2000-02-02	男	新規	更新する	<input type="button" value="編集"/> <input type="button" value="更新しない"/> <input type="button" value="登録変更"/>
黄色 一郎	2000-02-02	男	新規	更新する	<input type="button" value="編集"/> <input type="button" value="更新しない"/> <input type="button" value="登録変更"/>

団員一覧に追加されました。

(3) 継続登録しないとき

団員一覧

+ 詳細設定

氏名	生年月日	性別	所属区分	登録状況	
団員 二部 トクイ ミココ	2000-02-02	男	部員	更新予定	編集 更新しない 登録取消 決定
団員 一部 トクイ イナコ	2000-02-02	男	部員	更新予定	編集 更新しない 登録取消 決定
団員 六部 トクイ コタコ	2000-02-01	男	部員	更新予定	編集 更新しない 登録取消 決定
団員 十部 トクイ シュウコ	2000-02-03	男	部員	更新する	編集 更新しない 登録取消 決定
団員 五部 トクイ コロコ	2000-02-02	男	部員	更新する	編集 更新しない 登録取消 決定

昨年登録者の一覧から、継続登録しない団員の「更新しない」をクリックします。

団員一覧

+ 詳細設定

氏名	生年月日	性別	所属区分	登録状況	
団員 一部 トクイ イナコ	2000-02-02	男	部員	更新予定	編集 更新しない 登録取消 決定
団員 六部 トクイ コタコ	2000-02-01	男	部員	更新予定	編集 更新しない 登録取消 決定
団員 十部 トクイ シュウコ	2000-02-03	男	部員	更新する	編集 更新しない 登録取消 決定
団員 五部 トクイ コロコ	2000-02-02	男	部員	更新予定	編集 更新しない 登録取消 決定
団員 九部 トクイ タコ	2000-01-03	男	部員	更新する	編集 更新しない 登録取消 決定
団員 二部 トクイ ミココ	2000-02-02	男	部員	更新予定	編集 更新しない 登録取消 決定
団員 六部 トクイ ハナコ	2000-02-03	男	部員	更新する	編集 更新しない 登録取消 決定
団員 三部 トクイ ナツコ	2000-02-02	男	部員	更新する	編集 更新しない 登録取消 決定
団員 七部 トクイ ルミコ	2000-02-03	男	部員	更新予定	編集 更新しない 登録取消 決定
団員 四部 トクイ ミコ	2000-02-02	男	部員	更新しない	編集 登録取消 決定

更新しない団員は、行が灰色になりました。

※ 継続登録する場合は、この操作の必要はありません。

※ 一度「更新しない」をクリックした団員は再度「更新する」をクリックすると、継続登録ができるようになります。

5. 指導者情報

(1) 新規登録



「+新規作成」をクリックします。



① 「氏（カナ）」を入力します。

※ミドルネームがあるときは「氏（カナ）」にスペースを空けず続けて入力してください。

② 「名（カナ）」を入力します。

③ 「生年月日」を入力します。

④ 「性別」を選択します。

⑤ 「次へ」をクリックします。

※名寄せは1分間で2回までです。回数オーバーによりエラーになったときは、しばらく時間を置いてから再度お試しください。

今年度更新一覧 / 今年度更新詳細 / 団員の作成（基本情報の入力） / 名寄せの確定

名寄せの確定

名寄せで一致する情報はありませんでした

選択	氏名	その他情報
① <input checked="" type="checkbox"/>	*	詳細情報の入力

②

① 「選択」をチェックします。

② 「次へ」をクリックします。

この内容で次に進みますか？

確認メッセージが表示されるので「OK」をクリックします。

① 資格確認

A) スポーツ公認指導者（登録番号あり）

① JSPC公認スポーツ指導者（サッカー、バスケットボールを除く）

② JSPC登録番号（7桁）

③ その他指導者資格確認

④ 次へ

指導者	JSPC指導者資格確認（上記）	その他指導者資格確認（下記）
2019年度認定者（コーチングアシスタント承認済）	上記以外	上記以外
2019年度認定者（コーチングアシスタント承認済）	JSPC公認スポーツ指導者（サッカー、バスケットボールを除く）	上記以外
2019年度認定者（指導員育成委員会承認済）	JSPC公認スポーツ指導者（前年度認定者または承認済者）	上記以外
2019年度認定者（指導員育成委員会承認済）	JSPC公認スポーツ指導者（サッカー、バスケットボールを除く）	上記以外
2019年度認定者（JFA、JFA指導者資格（C級以上））	上記以外	JFA公認指導者（C級以上）またはJFA公認指導者
JSPC公認指導者（JFA、JFA指導者資格（C級以上））	JSPC公認スポーツ指導者（サッカー、バスケットボールを除く）	上記以外
JSPC公認指導者（JFA、JFA指導者資格（C級以上））	JSPC公認スポーツ指導者（サッカー、バスケットボールを除く）	JFA公認指導者（C級以上）またはJFA公認指導者
JFA、JFA指導者資格（C級以上）のみ承認済	上記以外	JFA公認指導者（C級以上）またはJFA公認指導者
2019年度以前に認定資格を生動し、その後、認定資格が失効している者（認定資格は、資格取得後に入団した年度限り生動し、失効します）	上記以外	認定資格未承認
JSPC公認スポーツ指導者（のみ承認済）	上記以外	認定資格未承認

- ① 「JSPC 指導者資格確認」の「JSPC 公認スポーツ指導者（サッカー、バスケットボールを除く）」にチェックします。
- ② 「JSPC 登録番号」を入力します。
- ③ 「その他指導者資格確認」の「上記以外」にチェックします。
- ④ 「次へ」をクリックします。

単位団向け

※任意選択項目

25PO協賛資格確認 **確認**

☐ 25PO協賛資格（サッカー、バスケットボール）
☒ 前年度の主務員会議出席実績あり（認定済）
☐ 上記以外

その他協賛資格確認 **確認**

☐ JFA（日本サッカー協会）公認指導者（C級以上）
☐ JFA（日本）バスケットボール協会 公認指導者（C級以上）
☐ 認定資格保有者
☒ 上記以外

25PO登録番号（7桁）

その他登録番号

利用者	25PO協賛資格確認（上部）	その他協賛資格確認（下部）
2019年度定款員「コーポラティブスタシオ実行」	上記以外	上記以外
2019年度定款員「コーポラティブスタシオ実行」	25PO公認スポーツ指導者（サッカー、バスケットボール） 登録あり	上記以外
2019年度定款員「主務員会議出席実績あり（認定済）」	25PO公認スポーツ指導者（前年度定款員会議出席実績あり）	上記以外
2019年度定款員「公認・豊前地区25PO公認資格保有者（JFA・JFA指導資格保持者）」	25PO公認スポーツ指導者（サッカー、バスケットボール） 登録あり	上記以外
2019年度定款員「JFA・JFA指導資格（C級以上）保有者」	上記以外	JFA公認指導者（C級以上）または JFA公認指導者
25PO公認資格保有者（JFA・JFA指導資格保持者）	25PO公認スポーツ指導者（サッカー、バスケットボール） 登録あり	上記以外
25PO公認資格保有者（JFA・JFA指導資格保持者）かつJFA・JFA指導資格（C級以上）保有者	25PO公認スポーツ指導者（サッカー、バスケットボール） 登録あり	JFA公認指導者（C級以上）または JFA公認指導者
JFA・JFA指導資格（C級以上）のみ保有者	上記以外	JFA公認指導者（C級以上）または JFA公認指導者
2018年度以前に認定資格を登録し、その後、認定資格が失効している者（認定資格は、資格取得後にスポーツ少年団登録をしないと失効します）	上記以外	認定資格保有者
25PO公認スポーツリーダーのみ保有者	上記以外	認定資格保有者

確認する

- ① 「JSPO 指導者資格確認」の「前年度認定員養成講習会受講済み（認定保留者）」にチェックします。
- ② 「その他指導者資格確認」の「上記以外」にチェックします。
- ③ 「次へ」をクリックします。

少年団システム登録マニュアル Ver.2.3
単位団向け

C) 2019 年度認定員・認定育成員

①

②

③

今年度更新一覧 / 今年度更新の項目 / 指導者資格の確認

JSPQ指導者資格確認 **確認**

☐ JSPQ公認スポーツ指導者（サッカー、バスケットボールを除く）
※指導者としての資格が確認された旨を登録済み（認定済）

☒ 上記以外

その他の指導者資格確認 **確認**

☐ JFA（日本サッカー協会）公認指導者（C級以上）
☐ JFA（日本サッカー協会）公認指導者（C級以下）
☐ JFA（日本サッカー協会）公認指導者（C級以下）
※指導者としての資格が確認された旨を登録済み（認定済）

☒ 上記以外

JSPQ登録番号（7桁）

その他の登録番号

対象者	JSPQ指導者資格確認（上海）	その他の指導者資格確認（上海）
2019年度認定員（コーディネータースタッフ等）	上記以外	上記以外
2019年度認定員（コーディネータースタッフ等）	JSPQ公認スポーツ指導者（サッカー、バスケットボールを除く）	上記以外
2019年度認定員候補者（認定済）	JSPQ公認スポーツ指導者（前年度認定員候補者委員会承認済み）	上記以外
2019年度認定員候補者（認定済）	JSPQ公認スポーツ指導者（サッカー、バスケットボールを除く）	上記以外
2019年度認定員候補者（JFA、JFA指導者資格（C級以上））	上記以外	JFA公認指導者（C級以上）またはJFA公認指導者
JSPQ公認指導者（JFA、JFA指導者資格（C級以上））	JSPQ公認スポーツ指導者（サッカー、バスケットボールを除く）	上記以外
JSPQ公認指導者（JFA、JFA指導者資格（C級以上））	JSPQ公認スポーツ指導者（サッカー、バスケットボールを除く）	JFA公認指導者（C級以上）またはJFA公認指導者
JFA、JFA指導者資格（C級以上）のみ保有者	上記以外	JFA公認指導者（C級以上）またはJFA公認指導者
2019年度以前に認定員候補者を登録し、その後、認定員候補者が失格している者（認定員候補者は、資格取得後2年以内で登録をしない）	上記以外	認定員候補者失格者
JSPQ公認スポーツリーダーのみ保有者	上記以外	認定員候補者失格者

確認する

- ① 「JSPQ 指導者資格確認」で「上記以外」にチェックします。
- ② 「その他指導者資格確認」で「上記以外」にチェックします。
- ③ 「次へ」をクリックします。

D) サッカー指導者（JFA 登録指導者）またはバスケットボール指導者（JBA 登録指導者）

今年変更の一覧 / 今年変更の状況 / 指導者資格の確認

JSPC指導者資格確認 **確認**

☐ JSPC公認スポーツ指導者（サッカー、バスケットボールを除く）
（指導者が指導資格確認を希望する場合は「認定指導者」を選択してください）

☒ 上記以外

その他の指導資格者確認 **確認**

☒ JFA（日本サッカー協会）公認指導者（C級以上）
（JFA（日本サッカー協会）公認指導者（C級以上）を選択してください）

☐ JBA（日本バスケットボール協会）公認指導者（C級以上）
（JBA（日本バスケットボール協会）公認指導者（C級以上）を選択してください）

☐ 認定指導者以外
☐ 上記以外

JSPC登録番号（7桁）

その他の登録番号

00000000

指導者	JSPC指導者資格確認（上記）	その他の指導資格確認（下段）
2019年度指導者（コーディネーティング指導者）	上記以外	上記以外
2019年度指導者（コーディネーティング指導者）	JSPC公認スポーツ指導者（サッカー、バスケットボールを除く）	上記以外
2019年度指導者（指導者資格確認希望者）（認定指導者）	JSPC公認スポーツ指導者（サッカー、バスケットボールを除く）	上記以外
2019年度指導者（指導者資格確認希望者）（認定指導者）	JSPC公認スポーツ指導者（サッカー、バスケットボールを除く）	上記以外
2019年度指導者（JFA、JBA指導者）（C級以上）指導者	上記以外	JFA公認指導者（C級以上）または JBA公認指導者
JSPC公認指導者（JFA、JBA指導者）（C級以上）指導者	JSPC公認スポーツ指導者（サッカー、バスケットボールを除く）	上記以外
JSPC公認指導者（JFA、JBA指導者）（C級以上）指導者	JSPC公認スポーツ指導者（サッカー、バスケットボールを除く）	JFA公認指導者（C級以上）または JBA公認指導者
JFA、JBA指導者（C級以上）の指導者	上記以外	JFA公認指導者（C級以上）または JBA公認指導者
2019年度以前に認定指導者として、その後、認定資格が失効している方（認定資格は、資格取得後2年以内に更新する必要があります）	上記以外	認定資格失効者
JSPC公認スポーツ指導者の指導者	上記以外	認定資格失効者

確認する

- ① 「JSPC 指導者資格確認」の「上記以外」にチェックします。
- ② 「その他指導資格者確認」の「JFA 公認指導者（C 級以上）」または「JBA 公認指導者（C 級以上）」にチェックします。
- ③ 「その他登録番号」を入力します。
- ④ 「次へ」をクリックします。

E) スポーツリーダー

少年団更新一覧 / 今年更新予定団 / 指導者資格の確認

JSPS指導者資格確認 **確認**

☐ JSPS公認スポーツ指導者 (サッカー、バスケットボールを除く)
☐ 日本サッカー協会公認指導者 (JFA) (JFA登録番号 (C級以上))

① **上記以外**

その他指導資格者確認 **確認**

☐ JFA (日本サッカー協会) (JFA登録番号 (C級以上))
☐ JA (日本サッカー協会) (JA登録番号 (C級以上))

④ **認定員資格失効者**

③ **その他登録番号**

資格名	JSPS指導者資格確認 (上欄)	その他指導資格者確認 (下欄)
JSPS指導者資格 (サッカー、バスケットボールを除く)	上記以外	上記以外
JSPS公認スポーツ指導者 (サッカー、バスケットボールを除く)	JSPS公認スポーツ指導者 (サッカー、バスケットボールを除く)	上記以外
JSPS公認スポーツ指導者 (日本サッカー協会公認指導者)	JSPS公認スポーツ指導者 (日本サッカー協会公認指導者)	上記以外
JSPS指導者資格 (JFA、JA指導者資格 (C級以上))	JSPS公認スポーツ指導者 (サッカー、バスケットボールを除く)	上記以外
JSPS指導者資格 (JFA、JA指導者資格 (C級以上))	上記以外	JFA公認指導者 (C級以上) または JA公認指導者
JSPS公認スポーツ指導者 (JFA、JA指導者資格 (C級以上))	JSPS公認スポーツ指導者 (サッカー、バスケットボールを除く)	上記以外
JSPS公認スポーツ指導者 (JFA、JA指導者資格 (C級以上))	JSPS公認スポーツ指導者 (サッカー、バスケットボールを除く)	JFA公認指導者 (C級以上) または JA公認指導者
JFA、JA指導者資格 (C級以上) のみ承認者	上記以外	JFA公認指導者 (C級以上) または JA公認指導者
JSPS以前に認定員資格を申請し、その後、認定資格が失効している方 (認定資格は、最後申請したスポーツ指導者資格を以て承認します)	上記以外	認定資格失効者
JSPS公認スポーツリーダー (指導者)	上記以外	認定資格失効者

② **次へ**

- ① 「JSPS 指導者資格確認」の「上記以外」にチェックします。
- ② 「その他指導資格者確認」の「認定員資格失効者」にチェックします。
- ③ 「その他登録番号」を入力します。
- ④ 「次へ」をクリックします

少年団システム登録マニュアル Ver.2.3
単位団向け

F) その他

少年団登録一覧 / 今年登録詳細 / 指導者の情報 (基本情報入力) / 右側での確定 / 資格の確認

氏名
タロウ 三ノロ

生年月日
2000-03-01

性別
男

JSPD指導者資格確認 **確定**

① JSPD公認スポーツ指導者 (サッカー、バスケットボールを除く)
② 前年度認定指導者協議会登録済者 (認定資格者)
※ 上記以外

JSPD登録単位 (7段)

その指導者資格確認 **確定**

① JFA (日本サッカー協会) 公認指導者 (C級以上)
② JFA (日本サッカー協会) 公認指導者 (C級以上) かつ JFA (日本サッカー協会) 公認指導者 (C級以上)
③ 認定資格者未登録
※ 上記以外

その登録番号

対象者	JSPD指導者資格確認 (上記)	その指導者資格確認 (下図)
2019年度認定者 (コーディネアシスタント指導者)	上記以外	上記以外
2019年度認定者 (コーディネアシスタント指導者)	JSPD公認スポーツ指導者 (サッカー、バスケットボールを除く)	上記以外
2019年度認定者協議会登録済者 (認定資格者)	JSPD公認スポーツ指導者 (前年度認定指導者協議会登録済者)	上記以外
2019年度認定者かつ指導者・登録済JSPD公認指導者 (JFA・JFA指導者資格者)	JSPD公認スポーツ指導者 (サッカー、バスケットボールを除く)	上記以外
2019年度認定者かつJFA・JFA指導者資格 (C級以上) 指導者	上記以外	JFA公認指導者 (C級以上) または JFA公認指導者
JSPD公認指導者 (JFA・JFA指導者資格者)	JSPD公認スポーツ指導者 (サッカー、バスケットボールを除く)	上記以外
JSPD公認指導者 (JFA・JFA指導者資格者) かつ JFA・JFA指導者資格 (C級以上) 指導者	JSPD公認スポーツ指導者 (サッカー、バスケットボールを除く)	JFA公認指導者 (C級以上) または JFA公認指導者
JFA・JFA指導者資格 (C級以上) のみ指導者	上記以外	JFA公認指導者 (C級以上) または JFA公認指導者
2019年度認定者かつ認定資格者未登録。その他、認定資格者が年次として1名以下 (認定資格者は、資格を保持しスポーツ参加登録をしない) と実況します	上記以外	認定資格者未登録

次へ

指導者の資格確認ページにある説明に従って選択してください。

② 指導者資格確認以降のページ

今年度更新一覧 / 今年度更新詳細 / 指導者の作成（基本情報の入力） / 名寄せの確定 / 資格の確認 / 詳細情報の入力

氏名（カナ） 生年月日 性別
ミズイロ タロウ 2000-02-02 男

JSPD指導者 JSPD登録番号（7桁） その他指導者 その他登録番号
JSPD公認スポーツ指導者（サッカー、バス、2300000 ケットボールを除く） 上記以外

氏 ① 姓 ② 名 役職 ③
氷色 太郎 ☒ 代表者 ☐ 事務担当者

郵便番号 ④ 都道府県 ⑤ 市区町村 ⑥
111 1111 宮城県 テスト

番地・建物 ⑦ 電話番号 ⑧
1-1-1 090-1111-1111

メールアドレス ⑨
ssaaaa@gmail.com

⑩ 登録する

- ① 「氏」を入力します。
- ② 「名」を入力します。
- ③ 代表者または事務担当者の方は、「役職」の該当するものにチェックをします。
※「代表者」または「事務担当者」に指導者及び役員・スタッフのみ選択することができます。
- ④ 「郵便番号」を入力します。
- ⑤ 「都道府県」を選択します。
- ⑥ 「市区町村」を選択します。
- ⑦ 「番地・建物」を入力します。
- ⑧ 「電話番号」を入力します。
- ⑨ 「メールアドレス」を任意で入力します。
- ⑩ 「登録する」をクリックします。

指導者一覧

氏名	生年月日	性別	役職	資格の種別	理由	資格年	更新区分	登録区分	
水色 太郎 ミズイロ タロウ	2000-02-02	男		種別未	有	登録済	新規	更新予定	<input type="button" value="編集"/> <input type="button" value="資格確認"/> <input type="button" value="更新履歴"/> <input type="button" value="登録取消"/>
青森 二郎 アオモリ ジロウ	2000-02-02	男		種別未	有	登録済	新規	更新予定	<input type="button" value="編集"/> <input type="button" value="資格確認"/> <input type="button" value="更新履歴"/> <input type="button" value="登録取消"/>
緑 太郎 キナジ タロウ	2000-02-02	男		種別未	有	登録済	新規	更新予定	<input type="button" value="編集"/> <input type="button" value="資格確認"/> <input type="button" value="更新履歴"/> <input type="button" value="登録取消"/>

指導者一覧に追加されました。

(2) 名寄せに該当したとき

① 団員と名寄せ

今年度更新一覧 / 今年度更新詳細 / 指導者の作成（基本情報の入力）

基本情報の入力

ミドルネームがある場合、「氏（カナ）」欄にスペースを空けずに続けて入力してください。

例：
氏（カナ） ヤマダマイケル
名（カナ） タロウ

氏（カナ） 名（カナ） 性別

生年月日 年 月 日

① 「氏（カナ）」を入力します。

※ミドルネームがあるときは「氏（カナ）」にスペースを空けず続けて入力してください。

② 「名（カナ）」を入力します。

③ 「生年月日」を入力します。

④ 「性別」を選択します。

⑤ 「次へ」をクリックします。

※名寄せは1分間で2回までです。回数オーバーによりエラーになったときは、しばらく時間を置いてから再度お試しください。

今年度更新一覧 / 今年度更新詳細 / 指導者の作成（基本情報の入力） / 名寄せの確認

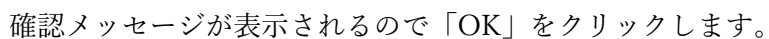
名寄せの確認

選択	氏名	その他情報
<input checked="" type="checkbox"/>	黄色 二郎（キイロ ジロウ）	フスボータ少年団
<input type="checkbox"/>	詳細情報の入力	

① 他団体に所属する人が同一人物であることを確認し、「選択」にチェックします。

② 「次へ」をクリックします。

単位団向け



※画面はサッカー指導者を選択していますが、それぞれの保有資格に従って選択してください。

- ① 「JSPO 指導者資格確認」の「上記以外」にチェックします。
- ② 「その他指導者資格確認」の「JFA 公認指導者（C 級以上）」または「JBA 公認指導者（C 級以上）」にチェックします。
- ③ 「その他登録番号」を入力します。
- ④ 「次へ」をクリックします。

少年団システム登録マニュアル Ver.2.3

単位団向け

The screenshot shows a registration form with the following fields and callouts:

- ① 氏名 (姓) (Last Name)
- ② 氏名 (名) (First Name)
- ③ 代表者 (Representative)
- ④ 郵便番号 (Postal Code)
- ⑤ 都道府県 (Prefecture)
- ⑥ 市区町村 (City/Town/Village)
- ⑦ 番地・建物 (Address/Building)
- ⑧ 電話番号 (Phone Number)
- ⑨ メールアドレス (Email Address)
- ⑩ 保存する (Save)

- ① 「氏」は名寄せ元の情報が入っているので、正しいか確認してください。
- ② 「名」は名寄せ元の情報が入っているので、正しいか確認してください。
- ③ 代表者または事務担当者の方は、「役職」の該当するものにチェックをします。
※「代表者」または「事務担当者」に指導者及び役員・スタッフのみ選択することができます。
- ④ 「郵便番号」を入力します。
- ⑤ 「都道府県」を選択します。
- ⑥ 「市区町村」を選択します。
- ⑦ 「番地・建物」を入力します。
- ⑧ 「電話番号」を入力します。
- ⑨ 「メールアドレス」を任意で入力します。
- ⑩ 「保存する」をクリックします。

指導者一覧

氏名	生年月日	性別	役職	指導の種別	理由	指導先	更新日時	登録区分				
名 太郎	2000-01-01	男	指導員	指導員	有	指導員	新規	更新する	削除	更新を強制する	更新しない	登録解除
名 二郎	2000-01-01	男	指導員	指導員	有	指導員	新規	更新する	削除	更新を強制する	更新しない	登録解除

指導者一覧に追加されました。

② 指導者または役員・スタッフと名寄せ

今年度更新一覧 / 今年度更新詳細 / 指導者の作成（基本情報の入力）

基本情報の入力

ミドルネームがある場合、「氏（カナ）」欄にスペースを空けず続けて入力してください。

例：
氏（カナ） ヤマザキマイケル
名（カナ） タロウ

氏（カナ） 名（カナ） 性別

生年月日 年 月 日

① 「氏（カナ）」を入力します。

※ミドルネームがあるときは「氏（カナ）」にスペースを空けず続けて入力してください。

② 「名（カナ）」を入力します。

③ 「生年月日」を入力します。

④ 「性別」を選択します。

⑤ 「次へ」をクリックします。

※名寄せは1分間で2回までです。回数オーバーによりエラーになったときは、しばらく時間を置いてから再度お試しください。

今年度更新一覧 / 今年度更新詳細 / 指導者の作成（基本情報の入力） / 名寄せの確認

名寄せの確認

選択	氏名	その他情報
<input checked="" type="checkbox"/>	様太郎 ミドリサロウ	フスボーンJr本部

① 他団体に所属する人が同一人物であることを確認し、「選択」にチェックします。

② 「次へ」をクリックします。

この内容で次に進みますか？

確認メッセージが表示されるので「OK」をクリックします。

単位団向け

② 「次へ」をクリックします。

③ 「登録する」をクリックします。

指導者一覧に追加されました。

単位団向け

姓名	查詢日期	性別	婚姻	婚姻狀態	職業	學歷	學歷分	管理分	操作
劉明 主部 2000-03-03	2000-03-03	男		未婚	工程師	本科	80分	80分	查詢 查詢 查詢 查詢
劉明 主部 2000-03-03	2000-03-03	男		未婚	工程師	本科	80分	80分	查詢 查詢 查詢 查詢

[illegible]

- | 姓名 | 生年月日 | 性別 | 代表者 | 事務担当者 | 連絡の経路 | 備注 | 更新区分 | 登録区分 |
|-------|------------|----|-----|-------|-------|-----|------|------|
| 伊文 太郎 | 1999-12-06 | 男 | | | 保護司 | 男 | 更新 | 更新する |
| 伊文 太郎 | 1999-12-05 | 男 | ○ | ○ | 保護司 | 保護司 | 更新 | 更新する |

氏名	生年月日	性別	所属	商標/商標	職業	選挙区	政党	選挙区	選挙区	選挙区
田中 太郎 タナカ タロウ	2000-01-01	男		本籍地	本籍地	選挙区	選挙区	選挙区	選挙区	選挙区
田中 太郎 タナカ タロウ	2000-01-01	男		本籍地	本籍地	選挙区	選挙区	選挙区	選挙区	選挙区

36

指導者一覧

氏名	生年月日	性別	所属	所属の種別	地位	連絡先	更新状況	登録区分
田中 太郎 タナカ タロウ	2000-03-05	男		大連合	大連合	指導者	更新済み	更新
田中 太郎 タナカ タロウ	2000-03-05	男		大連合	大連合	指導者	更新しない	更新

更新しない指導者は、行が灰色になりました。

※ 一度「更新しない」をクリックした指導者は、再度「更新する」をクリックすると、継続登録ができるようになります。

6. 役員・スタッフ情報

(1) 新規登録

役員・スタッフ一覧

氏名	生年月日	性別	所属	地位	連絡先	更新状況	登録区分
+ 新規作成							

「+新規作成」をクリックします。

今年度更新一覧 / 今年度更新詳細 / 役員・スタッフの作成（基本情報の入力）

基本情報の入力

ミドルネームがある場合、「氏（カナ）」欄にスペースを空けずに続けて入力してください。

例：
氏（カナ） ヤマダマイケル
名（カナ） タロウ

氏（カナ） 名（カナ） 性別

生年月日 年 月 日

① 「氏（カナ）」を入力します。

※ミドルネームがあるときは「氏（カナ）」にスペースを空けず続けて入力してください。

② 「名（カナ）」を入力します。

③ 「生年月日」を入力します。

④ 「性別」を選択します。

⑤ 「次へ」をクリックします。

※名寄せは1分間で2回までです。回数オーバーによりエラーになったときは、しばらく時間を置いてから再度お試しください。

単位団向け

- ① 「選択」をチェックします。
- ② 「次へ」をクリックします。

確認メッセージが表示されるので「OK」をクリックします。

- ① 「氏」を入力します。
- ② 「名」を入力します。
- ③ 「役割」を選択します。
- ④ 「役職」の「代表者」または「事務担当者」にチェックします。

※役員/スタッフが代表者または事務担当者になることは必須ではなく、指導者で選択することもできます。

- ⑤ 「郵便番号」を入力します。
- ⑥ 「都道府県」を選択します。

- ⑦ 「市区町村」を選択します。
- ⑧ 「番地・建物」を入力します。
- ⑨ 「電話番号」を入力します。
- ⑩ 「メールアドレス」を任意で入力します。
- ⑪ 「登録する」をクリックします。

役員・スタッフ一覧に追加されました。

(2) 名寄せに該当したとき

① 団員と名寄せ

- ① 「氏 (カナ)」を入力します。
※ミドルネームがあるときは「氏 (カナ)」にスペースを空けず続けて入力してください。
- ② 「名 (カナ)」を入力します。
- ③ 「生年月日」を入力します。
- ④ 「性別」を選択します。
- ⑤ 「次へ」をクリックします。

※名寄せは1分間で2回までです。回数オーバーによりエラーになったときは、しばらく時間を置いてから再度お試しください。

- ① 他団体に所属する人が同一人物であることを確認し、「選択」にチェックします。
- ② 「次へ」をクリックします。

確認メッセージが表示されるので「OK」をクリックします。

- ① 「氏」は名寄せ元の情報が入っているので、正しいか確認してください。
- ② 「名」は名寄せ元の情報が入っているので、正しいか確認してください。
- ③ 「役割」を選択します。
- ④ 「役職」の「代表者」または「事務担当者」にチェックします。
※役員/スタッフが代表者または事務担当者になることは必須ではなく、指導者で選択することもできます。
- ⑤ 「郵便番号」を入力します。
- ⑥ 「都道府県」を選択します。
- ⑦ 「市区町村」を選択します。
- ⑧ 「番地・建物」を入力します。
- ⑨ 「電話番号」を入力します。
- ⑩ 「メールアドレス」を任意で入力します。
- ⑪ 「登録する」をクリックします。

役員・スタッフ一覧

氏名	生年月日	性別	役職	任期	所属先	更新日時	登録証書			
前田 千太郎	1999-02-05	男	役員	任期満了	登録済	新規	更新済	削除	更新しない	登録済
後田 三郎	2000-02-02	男	役員	任期満了	登録済	新規	更新済	削除	更新しない	登録済

役員・スタッフ一覧に追加されました。

② 指導者または役員・スタッフと名寄せ

今年度更新一覧 / 今年度更新詳細 / 役員・スタッフの作成（基本情報の入力）

基本情報の入力

ミドルネームがある場合、「氏（カナ）」にスペースを空けず続けて入力してください。

例：
 氏（カナ）：ヤマダマイケル
 名（カナ）：タロウ

氏（カナ） ① 名（カナ） ② 性別 ④

生年月日 ③ 年 月 日

⑤

① 「氏（カナ）」を入力します。

※ミドルネームがあるときは「氏（カナ）」にスペースを空けず続けて入力してください。

② 「名（カナ）」を入力します。

③ 「生年月日」を入力します。

④ 「性別」を選択します。

⑤ 「次へ」をクリックします。

※名寄せは1分間で2回までです。回数オーバーによりエラーになったときは、しばらく時間を置いてから再度お試しください。

今年度更新一覧 / 今年度更新詳細 / 役員・スタッフの作成（基本情報の入力） / 名寄せの確認

名寄せの確認

選択	氏名	その他の情報
① <input checked="" type="checkbox"/>	前 三郎（ミヤザキ イチロウ）	メスボーイング団員

②

① 他団体に所属する人が同一人物であることを確認し、「選択」にチェックします。

② 「次へ」をクリックします。



確認メッセージが表示されるので「OK」をクリックします。

今年度更新一覧 / 今年度更新詳細 / 役員・スタッフの作成（基本情報の入力） / 名寄せの確定 / 詳細情報の入力

①	氏名 長一郎（ムササキイテロウ）	生年月日 2000-02-02	性別 男
②	役割 スタッフ	③	役職 代表者 事務担当者
④	登録する		

- ① 名寄せ元の情報が正しいか確認します。
- ② 「役割」を選択します。
- ③ 必要な場合、「役職」を選択します。
- ④ 「登録する」をクリックします。

役員・スタッフ一覧

氏名	生年月日	性別	役割	役職	連絡先	更新区分	登録区分	
長一郎 ムササキイテロウ	1999-02-02	男	役員	代表者	登録済	更新	更新する	編集 更新しない 登録取消
長田 三郎 ムササキイテロウ	2000-02-02	男	役員		登録済	更新	更新する	編集 更新しない 登録取消
長田 太郎 ムササキイテロウ	2000-02-02	男	スタッフ		登録済	更新	更新する	編集 更新しない 登録取消
長一郎 ムササキイテロウ	2000-02-02	男	スタッフ	代表者	登録済	更新	更新する	編集 更新しない 登録取消

役員・スタッフ一覧に追加されました。

(3) 継続登録しないとき

役員・スタッフ一覧

氏名	生年月日	性別	役割	役職	連絡先	更新区分	登録区分	
長田 三郎 ムササキイテロウ	1999-01-02	男	役員	代表者	登録済	更新	更新する	編集 更新しない 登録取消 更新しない
長田 太郎 ムササキイテロウ	1999-02-02	男	スタッフ		登録済	更新	更新する	編集 更新しない 登録取消 更新しない

昨年登録者の一覧から、継続登録しない役員・スタッフの「更新しない」をクリックします。

役員・スタッフ一覧

氏名	生年月日	性別	役職	登録	更新	更新区分	登録区分
田中 太郎 田中太郎 123456	1999-02-02	男	スタッフ	登録済み	登録済	更新	更新する
田中 一郎 田中一郎 123456	1999-02-02	男	役員	登録済	登録済	更新	更新する

更新しない役員・スタッフは、行が灰色になりました。

※ 継続登録する場合は、特に操作の必要はありません。

※ 再度「更新する」をクリックしたら、継続登録に復帰します。

7. 登録変更

一度申請者リストに入れた候補者について、登録前に区分（団員/指導者/役員・スタッフ）を変更することができます。

(1) 団員から指導者に変更

団員

氏名	生年月日	性別	登録区分	登録区分	登録	更新	登録変更	更新
田中 太郎 田中太郎 123456	1999-02-02	男	登録	登録済	登録	更新	登録変更	更新
山田 太郎 山田太郎 123456	1999-02-02	男	登録	登録済	登録	更新	登録変更	更新
山田 一郎 山田一郎 123456	1999-02-02	男	登録	登録済	登録	更新	登録変更	更新

団員一覧から、区分変更したい団員の「登録変更」をクリックします。

今年度更新一覧 / 今年度更新詳細 / 登録変更

区分 必須

① 指導者 ▼

② 保存する

① 「区分」を選択します。

② 「保存する」をクリックします。

少年団システム登録マニュアル Ver.2.3

単位団向け

指導者 3

※ 新規登録

氏名	生年月日	性別	所属	資格の状況	種別	登録先	登録区分	登録区分	登録区分
指導 三郎 シドウ サブロー	2000-01-01	男		未登録	未登録	未登録	登録	登録する	編集 資格確認 更新しない 登録済み 修正
指導 太郎 シドウ タロウ	1980-01-01	男		確認済	男	登録済	登録	登録する	編集 資格確認 更新しない 登録済み 修正
指導 花子 シドウ ハナコ	1990-01-01	女		確認済	女	登録済	登録	登録する	編集 資格確認 更新しない 登録済み 修正

指導者一覧に移動します。「資格確認」をクリックします。

少年団更新一覧 / 少年団更新履歴 / 指導者資格の確認

①

JSPO指導者資格確認

※ JSPO公認スポーツ指導者（サッカー、バスケットボールを要する）
※ 日本体育協会認定指導者（認定済済済）
※ 上記以外

JSPO登録番号（7桁）

JSPO登録番号

JSPO指導者資格確認

※ JSPO（日本サッカー協会）公認指導者（C級以上）
※ JSPO（日本バスケットボール協会）公認指導者（C級以上）
※ 認定資格保有者
※ 上記以外

その他指導者資格確認

その他登録番号

対象者	JSPO指導者資格確認（上記）	その他指導者資格確認（下記）
2019年度団員（ニードンダナシメント未発行）	上記以外	上記以外
2019年度団員（ニードンダナシメント発行済）	JSPO公認スポーツ指導者（サッカー、バスケットボールを要する）	上記以外
2019年度認定指導者（認定済済済）	JSPO公認スポーツ指導者（日本体育協会認定指導者）	上記以外
2019年度団員かつ指導・顧問のJSPO公認指導者（JSPO・JSPO指導者）	JSPO公認スポーツ指導者（サッカー、バスケットボールを要する）	上記以外
2019年度認定指導者（JSPO・JSPO指導者）（C級以上）指導者	上記以外	JSPO公認指導者（C級以上）またはJSPO公認指導者
JSPO公認指導者（JSPO・JSPO指導者）	JSPO公認スポーツ指導者（サッカー、バスケットボールを要する）	上記以外
JSPO公認指導者（JSPO・JSPO指導者）かつJSPO・JSPO指導者（C級以上）指導者	JSPO公認スポーツ指導者（サッカー、バスケットボールを要する）	JSPO公認指導者（C級以上）またはJSPO公認指導者
JSPO・JSPO指導者（C級以上）のみ保有者	上記以外	JSPO公認指導者（C級以上）またはJSPO公認指導者
2019年度以前に認定資格を有する。その後、認定資格が失効している（認定資格は、資格取得後にスポーツ少年団に登録しない）と本団員です。	上記以外	認定資格未登録

②

確認する

① 指導者資格を選択します。

② 「確認する」をクリックします。

指導者 3

※ 新規登録

氏名	生年月日	性別	所属	資格の状況	種別	登録先	登録区分	登録区分	登録区分
指導 三郎 シドウ サブロー	2000-01-01	男		確認済	男	登録済	登録	登録する	編集 資格確認 更新しない 登録済み 修正
指導 太郎 シドウ タロウ	1980-01-01	男		確認済	男	登録済	登録	登録する	編集 資格確認 更新しない 登録済み 修正
指導 花子 シドウ ハナコ	1990-01-01	女		確認済	女	登録済	登録	登録する	編集 資格確認 更新しない 登録済み 修正

指導者一覧で資格確認が終わった状態になりました。「修正」をクリックします。

The image shows a registration form for a unit group. It includes fields for postal code, prefecture, city/town/village, address, phone number, and email address. A red box highlights the '保存する' (Save) button.

- ① 「郵便番号」を入力します。
- ② 「都道府県」を選択します。
- ③ 「市区町村」を入力します。
- ④ 「番地・建物」を入力します。
- ⑤ 「電話番号」を入力します。
- ⑥ 「メールアドレス」を入力します。
- ⑦ 「保存する」をクリックします。

指導者 3

新規追加

氏名	生年月日	性別	役職	所属の地区	種別	連絡先	更新区分	登録区分	
指導 三郎 シロウ サブロー	2000-03-01	男		福岡県	専	登録済	更新	更新可能	編集 削除 更新しない 登録区分 更新
指導 太郎 シロウ タロウ	1980-03-01	男		福岡県	専	登録済	更新	更新可能	編集 削除 更新しない 登録区分 更新
指導 花子 シロウ ハナコ	1980-03-01	女		福岡県	専	登録済	更新	更新可能	編集 削除 更新しない 登録区分 更新

連絡先も変更されて指導者一覧に追加されました。

(2) 団員から役員・スタッフに変更

団員 3

新規追加

氏名	生年月日	性別	更新区分	登録区分	
団員 一郎 ザンペイ イチロウ	2000-03-01	男	更新	更新可能	編集 更新しない 登録変更 更新
山田 たろう ヤマダ タロウ	2000-11-01	男	更新	更新可能	編集 更新しない 登録変更 更新
山田 花子 ヤマダ ハナコ	1980-03-01	女	更新	更新可能	編集 更新しない 登録変更 更新

団員一覧から、区分変更したい団員の「登録変更」をクリックします。

単位団向け

- ① 「区分」を選択します。
- ② 「保存する」をクリックします。

役員・スタッフ一覧に移動します。「修正」をクリックします。

- ① 「郵便番号」を入力します。
- ② 「都道府県」を選択します。
- ③ 「市区町村」を入力します。
- ④ 「番地・建物」を入力します。
- ⑤ 「電話番号」を入力します。
- ⑥ 「メールアドレス」を入力します。
- ⑦ 「保存する」をクリックします。

連絡先も変更されて役員・スタッフ一覧に追加されました。

(3) 指導者から団員に変更

指導者 4

氏名	生年月日	性別	指導	指導の種別	指導	指導者	指導区分	登録区分	登録区分	登録区分
指導 三郎 三ツツサワロウ	2000-01-01	男		指導者	有	登録者	登録	登録する	編集	削除
指導 太郎 三ツツサワロウ	1999-01-01	男		指導者	有	登録者	登録	登録する	編集	削除
指導 花子 三ツツサワロウ	1999-01-01	女		指導者	有	登録者	登録	登録する	編集	削除
指導 一郎 三ツツサワロウ	2000-01-01	男		指導者	有	登録者	登録	登録する	編集	削除

指導者一覧から、区分変更したい指導者の「登録変更」をクリックします。

今年度更新一覧 / 今年度更新詳細 / 登録変更

区分 必須

① 団員

② 保存する

① 「区分」を選択します。

② 「保存する」をクリックします。

団員 3

氏名	生年月日	性別	登録区分	登録区分
団員 一郎 三ツツサワロウ	2000-01-01	男	登録	登録する
団員 太郎 三ツツサワロウ	2000-01-01	男	登録	登録する
団員 花子 三ツツサワロウ	1999-01-01	女	登録	登録する

団員一覧に移動しました。

(4) 指導者から役員・スタッフに変更

指導者 3

氏名	生年月日	性別	指導	指導の種別	指導	指導者	指導区分	登録区分	登録区分
指導 三郎 三ツツサワロウ	2000-01-01	男		指導者	有	登録者	登録	登録する	編集
指導 太郎 三ツツサワロウ	1999-01-01	男		指導者	有	登録者	登録	登録する	編集
指導 花子 三ツツサワロウ	1999-01-01	女		指導者	有	登録者	登録	登録する	編集

指導者一覧から、区分変更したい指導者の「登録変更」をクリックします。

今年度更新一覧 / 今年度更新詳細 / 登録変更

区分 **必須**

① 役員・スタッフ ▼

② 保存する

- ① 「区分」を選択します。
- ② 「保存する」をクリックします。

役員・スタッフ **1**

検索

氏名	生年月日	性別	役職	役職	連絡先	更新区分	登録区分	
佐藤 花子 サトウ ハナコ	1980-01-01	女	スタッフ		佐藤 花子	更新	更新する	編集 更新しない 登録変更 削除

役員・スタッフ一覧に移動しました。

(5) 役員・スタッフから団員に変更

役員・スタッフ **1**

検索

氏名	生年月日	性別	役職	役職	連絡先	更新区分	登録区分	
佐藤 花子 サトウ ハナコ	1980-01-01	女	スタッフ		佐藤 花子	更新	更新する	編集 更新しない 登録変更 削除

役員・スタッフ一覧から、区分変更したい役員・スタッフの「登録変更」をクリックします。

今年度更新一覧 / 今年度更新詳細 / 登録変更

区分 **必須**

① 団員 ▼

② 保存する

- ① 「区分」を選択します。
- ② 「保存する」をクリックします。

団員 1

団員一覧

氏名	生年月日	性別	登録区分	登録区分	
団員 一郎 サカキ 一太郎	2000-01-01	男	登録	更新する	編集 更新しない 登録区分 削除
団員 太郎 サカキ 太郎	2000-11-01	男	更新	更新する	編集 更新しない 登録区分 削除

団員一覧に移動しました。

(6) 役員・スタッフから指導者に変更

役員・スタッフ 1

役員・スタッフ一覧

氏名	生年月日	性別	役職	職階	連絡先	登録区分	登録区分	
役員 太郎 サカキ 太郎	2000-11-01	男	スタッフ		登録済	更新	更新する	編集 更新しない 登録区分 削除

役員・スタッフ一覧から、区分変更したい役員・スタッフの「登録変更」をクリックします。

今年度更新一覧 / 今年度更新詳細 / 登録変更

区分 必須

① 指導者 ▼

② 保存する

- ① 「区分」を選択します。
- ② 「保存する」をクリックします。

指導者 2

指導者一覧

氏名	生年月日	性別	役職	資格の種別	種別	連絡先	登録区分	登録区分	
指導 花子 サカキ 花子	1990-01-01	女		指導員	教	登録済	更新	更新する	編集 更新しない 登録区分 削除
指導 太郎 サカキ 太郎	2000-11-01	男		指導員	教	登録済	更新	更新する	編集 資格確認 更新しない 登録区分 削除

指導者一覧に移動します。「資格確認」をクリックします。

単位団向け

役員・スタッフでは指導者資格がないので、上段「上記以外」下段「上記以外」になっています。

- ① 改めて資格を選択します。
- ② 「確認する」をクリックします。

指導者一覧で資格確認が完了しました。

8. 登録内容の確定

登録期間は、2028-04-01 09:00:00 ~ 2029-03-31 17:00:00 です

登録するメンバー全てに生年月日が設定されている必要があります

全ての登録者は保護者資格を確認する必要があります

代表者を登録する必要があります

審判担当者を登録する必要があります

役員は10名以上登録する必要があります

スポーツ少年団の設立を予定している指導者を2名以上登録する必要があります

20歳以上の指導者または役員・スタッフを2名以上登録する必要があります

確定する

メンバーの入力が全て完了し、単位団の登録要件を満たすと「確定する」ボタンが表示されるので、「確定する」をクリックします。

※登録要件を満たしていないときは、エラーメッセージが出ます。各メンバーの編集を行うか、新規作成を行う等修正をしてください。

この内容で確定しますか？

- メンバーの追加、編集ができなくなります
- 登録料が確定します

OK キャンセル

確認メッセージが表示されるので、「OK」をクリックします。

登録料

項目	数	登録料	合計
指導者登録料	1	¥10,000	¥10,000
役員登録料	2	¥1,700	¥3,400
審判員登録料	2	¥1,300	¥2,600
役員登録料	0	¥1,200	¥0
スタッフ登録料	0	¥1,200	¥0
登録料			¥16,000
システム手数料 (カーネ、コンビニ決済のみ)			¥1,000
支払金額			¥17,000

決済

決済に進む

支払い内容を確認し、「決済に進む」をクリックします。

9. 登録ステータスの修正

今年度更新一覧 / 今年度更新詳細 / 登録料の確定

登録を確定しました。

登録料

	数	登録料	合計
団体登録料	1	¥700	¥700
団員登録料	0	¥1,200	¥0
役員登録料	0	¥1,200	¥0
スタッフ登録料	0	¥1,200	¥0
登録料		¥700	¥700
システム手数料（カード・コンビニ決済のみ）		¥500	¥500
支払合計			¥1,200

（注）登録料（団体・個人）およびシステム手数料は必ずお支払いください。

決済

ステータス 一時保存 確定 取り消す 印刷

確定後の画面で「取り消す」をクリックします。

システム手数料（カード・コンビニ決済のみ） ¥500

取り消しますか？

取り消した場合、「一時保存」状態に戻り、再度団員等の追加、編集ができるようになります。

OK キャンセル

確認メッセージが表示されるので、「OK」をクリックします。

今年度更新一覧 / 今年度更新詳細

取り消しました。

登録期間中：2021-04-01 00:00:00 ~ 2021-09-30 23:59:59 です
登録するメンバーに対して登録料が徴収されている必要があります
登録するメンバーに対しては振込が完了している必要があります
1名以上の団員、役員、スタッフを登録する必要があります

確定

ステータス 一時保存 確定 取り消す 印刷

団員

新規登録

氏名	生年月日	性別	登録区分	登録区分
登録するメンバー ザンデル・デ・ス	2000-02-03	男	新規	新規

削除 更新 印刷

指導者

申請が取り消され、ステータスが「一時保存」の状態に戻りました。

10. 決済

(1) クレジットカード決済

A.決済手順

(※クレジットカード決済後の取消はできません。)

「クレジットカード」をクリックします。

① 「クレジットカード番号」を入力します。

② 「有効期限」を選択します。

③ 「セキュリティコード」を入力します。

④ 「支払」をクリックします。

※2回以上クリックしないでください。

決済が完了しました。

※基本情報のステータスが「登録完了」になります。

(2) コンビニ決済

A 決済手順

今年度更新一覧 / 今年度更新詳細 / 登録料の確認 / 決済方法の選択

決済方法として、クレジットカード支払またはコンビニ支払を選択された場合、登録料とは別にシステム手数料の支払が必要となります。
手数料の金額等についてはこちらからご確認ください。

クレジットカード
コンビニ
現金

VISA
MasterCard
JCB
American Express
Diners Club

7-Eleven
Lawson
FamilyMart
Ministop
Seiyu
Body
Ito-Yokado

現金振込または窓口支払は、2020年度のみ（予定）の決済方法です。ご了承ください。

「コンビニ」をクリックします。

今年度更新一覧 / 今年度更新詳細 / 登録料の確認 / 決済方法の選択 / 支払い情報の入力

支払金額
¥11,700

決済サービスオプション 必須
① ローソン,ファミリーマート,ミニストップ,セイコーマ

姓 必須
② デスト

名 必須
③ 一郎

電話番号 必須
④ 05-1111-1111
フリガナ(フリガナ)も入力可能

⑤ 支払
2回以上クリックしないでください。

① 「決済サービスオプション」を選択します。

② 「姓」を入力します。

③ 「名」を入力します。

④ 「電話番号」を入力します。

⑤ 「支払」をクリックします。

※ 2 回以上クリックしないでください。

少年団システム登録マニュアル Ver.2.3

単位団向け

今年登録料一覧 / 今年登録料詳細 / 登録料の概要

コンビニ支払番号が発行されました

登録料

登録料	数	登録料	合計
団体登録料	1	-	-
施設登録料	10	4,700	47,000
指導員登録料	2	¥1,000	¥2,000
役員登録料	0	¥1,000	¥0
スタッフ登録料	2	¥1,000	¥2,000
		登録料	¥11,000
		システム手数料（カード、コンビニ決済のみ）	4700
		※支払額	¥11,700

決済

ステータス 決済済

コンビニ	取引ID	発行番号	支払期限	ステータス	
ローソン					
ファミリーマート	197-c9e48ae9ad2-8a65-430a-bcd1-4a276655d578	303001	2020年2月2日 00時26分	コンビニ発行済	支払済
ミニストップ					
セイコーマート					

支払番号が発行されました。

※決済のステータスが「受付番号発行済」になりました。

【スポーツ少年団登録システム】登録に関するコンビニ支払番号発行のお知らせ 返信 返信 返信

noreply@sports-it.jp sendgrid.net 送信 2/26 (7: 分前) ☆

登録に関するコンビニ支払番号発行のお知らせ

192030304 様

「スポーツ少年団登録システム（staging）」の登録申請について、コンビニ支払番号を発行しました。
登録申請は完了していませんので、期日の前日までに、コンビニで登録料の支払をお願いします。

【支払内容】
支払コンビニ：ローソン、ファミリーマート、ミニストップ、セイコーマート
支払金額：¥11,700
支払番号：303001
支払期限：2020年2月2日 02時26分

※ご指定いただいたコンビニ名が記載されます。

【お支払いの案内】
https://www.sports-it.jp/user_support/

コンビニ支払番号は支払いの際に必要ですので、大切に保管してください。

公益財団法人 日本スポーツ協会
ログイン： <https://staging.spa-sports.jp/auth/signin>

※本メールは送信専用アドレスからの自動配信メールとなります。直接返信いただいても、メールの受け取りはできません。

メールが届くので、忘れずにコンビニで支払いをしてください。

B.決済の取消・ステータス修正

【決済選択後の取消】

少年団システム登録マニュアル Ver.2.3

コンビニ決済が取り消されました

登録料

登録料	数	登録料	合計
団体登録料	1	0	0
役員登録料	1	4700	4700
指導員登録料	0	41,200	0
経理登録料	0	41,200	0
スタッフ登録料	0	41,200	0
登録料			4700
システム手数料（カード・コンビニ決済のみ）			4500
合計（銀行振込・現金）			41,200

決済

ステータス

コンビニ

振込ID

振込額

支払期限

ステータス

取り消す

コンビニ決済を選択し、支払番号発行後の画面で「取り消す」をクリックします。

システム手数料（カード・コンビニ決済のみ）

取り消しますか？

この操作は取り消しできません

OK キャンセル

確認メッセージが表示されるので、「OK」をクリックします。

少年団システム登録マニュアル Ver.2.3

コンビニ決済を取り消しました

登録料

登録料	数	登録料	合計
団体登録料	1	0	0
役員登録料	1	4700	4700
指導員登録料	0	41,200	0
経理登録料	0	41,200	0
スタッフ登録料	0	41,200	0
登録料			4700
システム手数料（カード・コンビニ決済のみ）			4500
合計（銀行振込・現金）			41,200

決済

ステータス

コンビニ

振込ID

振込額

支払期限

ステータス

取り消す

コンビニ決済が取り消されました。

【決済選択後のステータス修正】

申請を戻し、ステータス修正をしたいときは「取り消す」をクリックします。

確認メッセージが表示されるので、「OK」をクリックします。

申請が取り消され、ステータスが「一時保存」の状態に戻りました。

単位団向け

A. 決済手順

今年度更新一覧 / 今年度更新詳細 / 登録料の納期 / **決済方法の選択**

決済方法として、クレジットカード支払またはコンビニ支払を選択された場合、登録料とは別にシステム手数料の支払が必要となります。
手数料の金額についてはこちらから確認ください。

クレジットカード

コンビニ

現金

現金振込または窓口支払は、2020年度のみ（予定）の決済方法です。ご了承ください。

現金での支払いを申請しますか？

OK キャンセル

今年度更新一覧 | 今年度更新内容 | 登録料の概要

検索で会員登録/更新確認しました。お支払いのメンバーの登録料と入会費の合計が以下の通り表示されています。

登録料

	個	登録料	合計
団体登録料	-	-	-
会員登録料	1	¥1,702	¥1,702
会費管理費	0	¥1,200	¥0
会費登録料	0	¥0,001	¥0
スタッフ登録料	0	¥0,001	¥0
		登録料	¥1,702
		システム手数料（月一円、コンビニ決済のみ）	¥300
		支払合計	¥2,002

※※※ 銀行振込・後払はシステム手数料は0円です。

決済

ステップス

支払方法を選択してください。

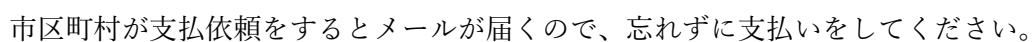
決済日時 0000-00-00 17:30:00

暗号ID 97-mgual-0d03101-4081-4026-009d-009d00000000

決済完了

58

単位団向け



※市区町村が銀行振込を指定したときは、指定口座に振込してください。

※市区町村が窓口払いを指定したときは、市区町村の窓口で支払ってください。

B. 決済の取消・ステータス修正

【現金決済選択後】

ステータスが「処理中」となっています。

申請を取り消したいときは、「取り消す」をクリックします。

少年団システム登録マニュアル Ver.2.3

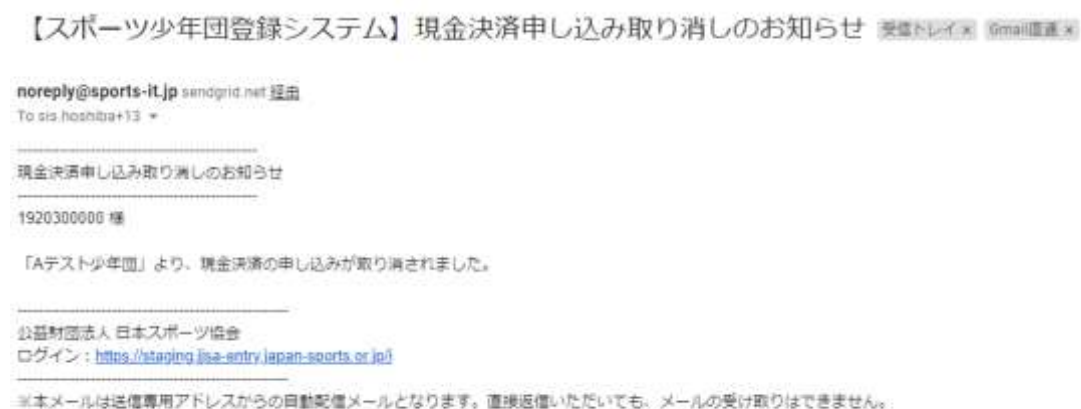
単位団向け



確認メッセージが出てくるので、「OK」をクリックします。



申請が取り消され、ステータスが「一時保存」に戻りました。



単位団から市区町村に対して、現金決済申請の取消がメール送信されます。

【支払依頼後】

ステータスが「入金待ち」となっています。

支払依頼を取り消したいときは、「取り消す」をクリックします。

確認メッセージが表示されるので、「OK」をクリックします。

支払依頼が取り消され、ステータスが「一時保存」に戻りました。

(4)決済手数料詳細



「手数料の金額等についてはこちらからご確認ください」の「こちら」をクリックするとダウンロードできます。

11. 追加登録



左メニューの「メンバー登録」をクリックします。



「開始」をクリックします。



追加したいメンバーの「+新規作成」をクリックします。

※その後は、通常の登録と同じ流れです（内容確定→決済）。

12. 登録後

(1) 登録履歴



左メニューの「登録履歴」をクリックします。



履歴を確認したい「作成日」をクリックします。

単位団向け

登録したメンバーの一覧が表示されました。

更に登録料の支払履歴を見る時は、「登録料の確認」をクリックします。

支払った登録料が表示されました。

少年団システム登録マニュアル Ver.2.3

単位団向け

(2) メンバー一覧のダウンロード



トップページの「名簿のダウンロード」をクリックします。

少年団システム登録マニュアル Ver.2.3
単位団向け

Aテスト少年団

単位団番号

1720200001

代表者連絡先

氏名 黄 次郎

住所 TT1-1111 石川県 サスト 1-1-1 サストビル1041

電話番号 09022222222

メールアドレス shunendan+6@gmail.com

事務局連絡先

氏名 橘 綾子

住所 TT1-1111 石川県 サスト 1-1-1

電話番号 09044444444

メールアドレス shunendan+7@gmail.com

団員一覧

氏名	氏名 (カナ)	生年月日	年齢	性別
赤 三郎	アカ サブロー	1990-02-08	30歳	男
赤 五郎	アカ ゴロー	1989-02-09	31歳	男
赤 六郎	アカ ロウ	1989-02-03	31歳	男
赤 九郎	アカ タロー	2006-02-02	14歳	男
赤 一朗	アカ イチロー	2050-02-08	20歳	男
赤 二郎	アカ ジロー	1990-02-09	30歳	男
赤 四郎	アカ シロー	1990-02-02	30歳	男
赤 七郎	アカ シチロー	1990-02-06	30歳	男
赤 十郎	アカ ジュウロー	2007-02-10	13歳	男
赤 八郎	アカ ハチロー	1990-02-02	30歳	男

Aテスト少年団

指導者一覧

氏名	氏名 (カナ)	生年月日	年齢	性別
黄 太郎	キ タロー	1990-02-06	30歳	男
黄 太郎	アオ タロー	1990-02-03	30歳	男
黄 次郎	キ ジロー	1989-02-13	31歳	男
黄 三郎	キ サブロー	1988-02-13	32歳	男

役員・スタッフ一覧

氏名	氏名 (カナ)	生年月日	年齢	性別	役職
橘 一郎	キキ イチロー	1989-02-07	31歳	男	役員
橘 綾子	キキ キキコ	1990-02-13	30歳	女	スタッフ
橘 綾彦	キキ キキエ	1990-02-14	29歳	女	スタッフ

ダウンロードしたファイルを開くと、PDF で表示されます。

67

第4章 情報の編集

1. メールアドレス



左メニューの「マイページ」をクリックします。



「メールアドレスを変更する」をクリックします。

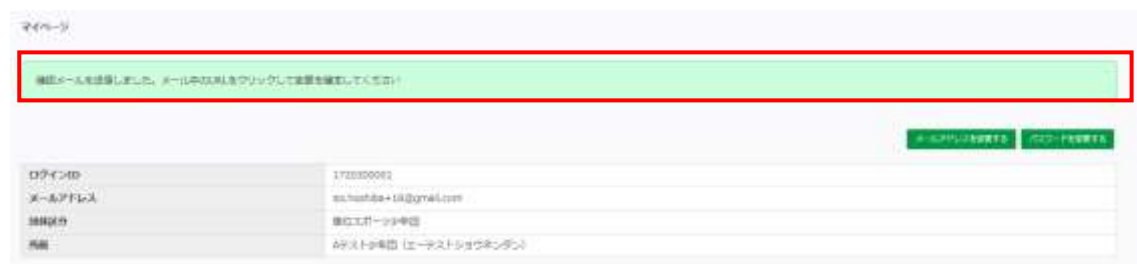
マイページ / メールアドレスの変更

メールアドレス 必須

①

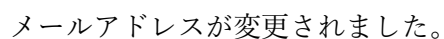

② 保存する

- ① 新しい「メールアドレス」を入力します。
- ② 「保存する」をクリックします。

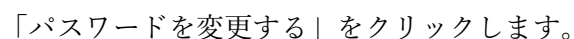


確認メールが送信されました。

単位団向け



左メニューの「マイページ」をクリックします。



少年団システム登録マニュアル Ver.2.3

単位団向け

マイページ / パスワードの変更

アルファベットを少なくとも1文字以上登録してください。
大文字を少なくとも1文字以上登録してください。
小文字を少なくとも1文字以上登録してください。
記号を少なくとも1文字以上登録してください。
登録を少なくとも1文字以上登録してください。

① 現在のパスワード ② 新しいパスワード ③ 新しいパスワード(確認) ④ 保存する

- ① 「現在のパスワード」を入力します。
- ② 「新しいパスワード」を入力します。
- ③ 再度「パスワード(確認用)」を入力します。
- ④ 「保存する」をクリックします。

スポーツ少年団登録システム

ログインID:

パスワード:

一定回数失敗した場合はログインできなくなります

ログイン

[パスワードを忘れた方はこちら](#)
[マニュアル\(都道府県職員向け\)](#)
[マニュアル\(市区町村職員向け\)](#)
[マニュアル\(単位スポーツ少年団向け\)](#)

重要なお知らせ

◆ 令和2年度スポーツ少年団登録作業 ◆
令和2年度のスポーツ少年団登録については、システムに登録されているメールアドレス宛にお送りしたアカウント発行のメールに記載のURLよりパスワードを確定し、ログイン後、登録作業を行ってください。
令和2年度のアカウント発行メールが不着の場合は、所属の市区町村スポーツ少年団にお問合せください。

◆ 問い合わせ先 ◆
日本スポーツ少年団登録システム担当
TEL: 03-5846-8038 (平日・土日祝日 10:00~18:00)
MAIL: jjsa.entry@japan-sports.or.jp

更新履歴

2020-05-01 登録ステータス変更 [ダウンロード](#)

ログインページに戻るので、新しいパスワードでログインします。

3. 団情報



左メニューの「トップ」をクリックします。



基本情報の「登録する」をクリックします。

トップ / 基本情報の登録

① 結成年月日 <small>必須</small>	② 保険加入 <small>必須</small>	③ 連絡先メールアドレス
2020-02-12	有 <small>▼</small>	<div>sis.hoshida+18@gmail.com</div> <div>shonendan6@gmail.com</div> <div>shonendan+18@gmail.com</div>
④ 保存する		

- ① 「結成年月日」を選択します。
- ② 「保険加入」を選択します。
- ③ 「連絡先メールアドレス」を入力します。
- ④ 「保存する」をクリックします。

単位団向け

団情報が変更されました。

トップページで編集したい団員の「氏名」をクリックします。

基本情報、氏名の「編集」をクリックします。

トップ / 登録詳細 / 登録編集

他人の情報には絶対に書き換えないでください

モデルネームがある場合、「氏（カナ）」欄にスペースを空けずに続けて入力してください

例：
氏（カナ） ヤマダマイケル
名（カナ） タロウ

氏 必須 名

氏（カナ） 必須 名（カナ）

- ① 「氏」を入力します。
※「名」は市区町村・都道府県で登録完了後に編集できます。
- ② 「氏（カナ）」を入力します。
※「名（カナ）」は市区町村・都道府県で登録完了後に編集できます。
- ③ 「保存する」をクリックします。

トップ / 登録詳細

氏名を編集しました

更新状況

動向

詳細

ステータス

基本情報

氏名	修正アスト 三郎 (シュウセイアスト サブロウ)			<input type="button" value="編集"/>
生年月日	2012-01-01	10歳	小学3年	<input type="button" value="編集"/>
性別	男			

基本情報の氏名が編集されました。

(2) 基本情報・生年月日編集

トップ / 団員詳細

更新状況

新規
ステータス 更新

基本情報

氏名	テスト太郎 (テスト太郎)			編集
生年月日	2012-10-10	性別	男	編集
性別	男			

資格

資格名	種別	取得日	有効期限
-----	----	-----	------

基本情報、生年月日の「編集」をクリックします。

トップ / 団員詳細 / 団員編集

生年月日 編集

① 2012-10-10

② 保存する

- ① 「生年月日」を入力します。
- ② 「保存する」をクリックします。

トップ / 団員詳細

生年月日を編集しました

更新状況

新規
ステータス 更新

基本情報

氏名	修正テスト太郎 (シニウセイテスト サブロー)			編集
生年月日	2012-10-10	性別	小学4年	編集
性別	男			

基本情報の生年月日が編集されました。

5. 指導者情報

指導者 1

氏名	生年月日	性別	職種	ステータス
指導者 二部 シドウシヤ シロフ	1962-01-01	男	副団長	登録完了
指導者 一部 シドウシヤ シロフ	1962-01-01	男	副団長	登録完了

トップページで編集したい指導者の「氏名」をクリックします。

(1) 基本情報・氏名編集

トップ / 指導者情報

更新状況

姓 氏名
ステータス

更新

更新完了

基本情報

氏名 指導者 二部 シドウシヤ シロフ

生年月日 1962-01-01

性別 男

編集

更新完了

基本情報、氏名の「編集」をクリックします。

トップ / 指導者情報 / 指導者編集

個人情報は絶対に書き換えないでください

氏名を入力してください。氏名(カナ)は必須です。氏名(ローマ字)は任意です。氏名(カナ)は必須です。氏名(ローマ字)は任意です。

氏 氏名

氏 (カナ) 氏 (カナ)

氏 (ローマ字) 氏 (ローマ字)

保存する

①「氏」を入力します。

※「名」は市区町村・都道府県で登録完了後に編集できます。

②「氏 (カナ)」を入力します。

※「名 (カナ)」は市区町村・都道府県で登録完了後に編集できます。

③「保存する」をクリックします。

トップ / 指導者詳細

氏名を編集しました

更新状況

新規
ステータス

新規

基本情報

氏名	指導者 二部 (シドウシヤ シロウ)	編集
生年月日	1982-10-10	20歳 編集
性別	男	

基本情報の氏名が編集されました。

(2) 基本情報・生年月日編集

基本情報、生年月日の「編集」をクリックします。

トップ / 指導者詳細

更新状況

新規
ステータス

新規

基本情報

氏名	指導者 二部 (シドウシヤ シロウ)	編集
生年月日	1982-10-10	20歳 編集
性別	男	

トップ / 指導者詳細 / 指導者編集

生年月日 必須

① 1982-10-10

② 保存する

①「生年月日」を入力します

②「保存する」をクリックします。

トップ / 指導者詳細

生年月日を編集しました

更新状況

新規
ステータス

新規

基本情報

氏名	指導者 二部 (シドウシヤ シロウ)	編集
生年月日	1982-10-10	20歳 編集
性別	男	

基本情報の生年月日が編集されました。

単位団向け

トップ / 指導者詳細

更新状況

新規	新規
次ステップ	登録完了

基本情報

所属	指導者 二部 (シフトワーク S/C/U)		編集
生年月日	1962-10-10	23歳	編集
性別	男		

資格

資格名	番号	取得日	有効期限
-----	----	-----	------

資格検証状態

種別	1
認定資格種別	結果
2019年度登録完了済	
前年度実施講習会受講済 (認定保持済)	○
資格未登録	
外部登録制度	登録番号
JSPC (JSPエリート) 指導者	-
JFA (日本サッカー協会) 公認指導者 (C級以下)	
JFA (日本バスケットボール協会) 公認指導者 (C級以下)	

連絡先

姓	111-1111 指導者 サスト市 1-1
電話番号	00011111111
Eメールアドレス	myuherdan@gmail.com

連絡先の「編集」をクリックします。

お申し込み / 会員登録 / 会員登録

郵便番号 郵便局

市区町村 郵便番号

所在地・建物 電話番号

Eメールアドレス

Annotations: ① points to the first postal code input; ② points to the first postal code label; ③ points to the city/town/village input; ④ points to the address/building input; ⑤ points to the phone number input.

- ①「郵便番号」を入力します。
- ②「都道府県」を選択します。
- ③「市区町村」を入力します。
- ④「番地・建物」を入力します。
- ⑤「電話番号」を入力します。
- ⑥「メールアドレス」を入力します。
- ⑦「保存する」をクリックします。

少年団システム登録マニュアル Ver.2.3
単位団向け

トップ / 団員登録詳細

団員名の登録が完了しました。

更新状況

名前

性別

ステータス

登録完了

基本情報

氏名

姓 名

編集

生年月日

1982-10-10

37歳

編集

性別

男

資格

資格名

番号

取得日

有効期限

資格検定状態

種別

結果

認定資格

結果

2019年度登録完了済

前年度登録済認定申請済(認定保留済)

資格未登録

検定資格

登録番号

JFA(日本サッカー協会) [登録済] (C級以上)

JFA(日本サッカー協会) [登録済] (C級以上)

JFA(日本サッカー協会) [登録済] (C級以上)

連絡先

住所

111-1111 東京都 東京都 東京都 1-1

電話番号

0001111111

Eメール

example@example.com

編集

連絡先が編集されました。

6. 役員・スタッフ情報

役員・スタッフ 2

氏名	生年月日	性別	職別	ステータス	役職
田中 一郎 (田中 一郎)	1982-10-10	男	新卒	登録完了	役員
田中 一郎 (田中 一郎)	1982-10-10	男	新卒	登録完了	役員

トップページで編集したい役員・スタッフの「氏名」をクリックします。

(1) 基本情報・氏名編集

トップ / 団員・スタッフ詳細 / 団員・スタッフ詳細

更新状況

氏名: 田中 一郎 (ヤウシロウ カズヒコ) [編集]

生年月日: 1990-01-01 性別: 男性 [編集]

住所: [編集]

所属: 田中

基本情報、名前の「編集」をクリックします。

トップ / 団員・スタッフ詳細 / 団員・スタッフ編集

個人情報は登録時に画面表示しないでおきます。

システムが基本情報、「氏（カタ）」欄にスペースを付けて入力してください。

例: 氏（カタ） ママタセイジ
氏（カタ） タロウ

氏 [編集] 氏名 [編集]

① 氏 [編集] ② 氏名（カタ） [編集]

③ 保存する

①「氏」を入力します。

※「氏」は市区町村・都道府県で登録完了後に編集できます。

②「氏名（カナ）」を入力します。

※「氏名（カナ）」は市区町村・都道府県で登録完了後に編集できます。

③「保存する」をクリックします。

トップ / 団員・スタッフ詳細

氏名を編集しました。

更新状況

氏名: 田中 一郎 (シウセイヤウイン カズヒコ) [編集]

生年月日: 1990-01-01 性別: 男性 [編集]

住所: [編集]

所属: 田中

基本情報の名前が編集されました。

(2) 基本情報・生年月日編集

トップ / 役員・スタッフ詳細

更新状況

新規	削除
ステータス	登録済

基本情報

氏名	役員 一葉 (ヤウイン カズミ)	編集
生年月日	1999-10-10	22歳 編集
性別	女	
役職	役員	

基本情報、生年月日の「編集」をクリックします。

トップ / 役員・スタッフ詳細 / 役員・スタッフ編集

生年月日 編集

① 1999-10-10

② 保存する

①「生年月日」を入力します。

②「保存」をクリックします。

トップ / 役員・スタッフ詳細

生年月日を編集しました

更新状況

新規	削除
ステータス	登録済

基本情報

氏名	役員 一葉 (ヤウイン カズミ)	編集
生年月日	1999-10-10	22歳 編集
性別	女	
役職	役員	

基本情報の生年月日が編集されました。

少年団システム登録マニュアル Ver.2.3

単位団向け

トップ / 団員・スタッフ詳細

団員・スタッフの連絡先を編集しました。

更新状況

新規	新規
ステータス	登録完了

基本情報

氏名	団員 一橋 (マカイン カスミ)		✓ 保存
生年月日	1999-10-10	22歳	✓ 保存
性別	女		
役職	団員		

資格

資格名	資格	取得日	有効期限
-----	----	-----	------

連絡先

✓ 保存

住所	111-1111 沖縄県 作道サテライト 11111111		
電話番号	000111111111		
Eメールアドレス	test@gmail.com		

連絡先が編集されました。

7. 代表連絡先・事務担当者

マイページ
← 団員詳細
トップ
メンバー登録
団員検索
団員名検索履歴一覧

スポーツ少年団登録システム (staging)

109000004
団員・スタッフ詳細

トップ

基本情報

✓ 保存

氏名	スポーツ少年団 団員 (マカイン カスミ)		
役職	団員		
ステータス	✓ 保存		
生年月日	1999-10-10		
性別	女		
Eメールアドレス	test@gmail.com		

連絡先

左メニューの「トップ」をクリックします。

連絡先

✓ 保存

氏名	団員 一橋 (マカイン カスミ)		
住所	111-1111 沖縄県 サテライト 11111111		
電話番号	00-1111-1111		
連絡先情報			
氏名	サテライト 一橋 (マカイン カスミ)		
住所	111-1111 沖縄県 サテライト 11111111		
電話番号	00-2222-2222		

連絡先の「編集する」をクリックします。

① 「代表者」を選択します。

② 「事務担当者」を選択します。

③ 「保存する」をクリックします。

連絡先が変更されました。
(新しい代表者および事務担当者が表示されました)

第5章 その他

1. 団名称の変更申請

左メニューの「団体名称変更申請一覧」をクリックします。

「申請する」をクリックします。

- ① 「団体名称」に変更後の団体名を入力します。
- ② 「団体名称(カナ)」に変更後の団体名(カナ)を入力します。
- ③ 「申請する」をクリックします。

	団体名	団体名(カナ)
変更前	ひだすスポーツ少年団	ひだすスポーツ少年団
変更後	ひだすスポーツ少年団	ひだすスポーツ少年団

団体名称の申請が完了しました。

※その後、上位団体が承認をします。

申請日時	変更前	変更後	ステータス
2022/02/04 12:38:48	ひだすスポーツ少年団	ひだすスポーツ少年団	承認済み

上位団体に承認されたら、団体名称変更申請一覧に表示されます。

少年団システム登録マニュアル Ver.2.3

単位団向け

トップ

基本情報

更新ボタン

名称	むすびこスポーツ少年団 (イーサネットスポーツ少年団)
略称	更新ボタン
ステータス	更新ボタン
組織番号	2017-02-07
登録種別	男
連絡先メールアドレス	su.kotha+17@gmail.com

トップページにも「名称」が変更されました。

改定履歴

2020/4/27 第3章メンバー登録 1. 本年度登録しない場合
画面イメージの差し替え

2020/4/27 第3章メンバー登録 3. 登録の開始
画面イメージの差し替え、文言・画面イメージの追加

2020/4/27 第3章メンバー登録 5. 指導者情報 (1)新規登録 ①資格確認
画面イメージの差し替え

2020/4/27 第3章メンバー登録 5. 指導者情報 (2)名寄せに該当したとき
画面イメージの差し替え

2020/4/27 第3章メンバー登録 7. 登録変更 (1)団員から指導者に変更
画面イメージの差し替え

2020/4/27 第3章メンバー登録 7. 登録変更 (6)役員・スタッフから指導者に変更
画面イメージの差し替え

2020/4/27 第3章メンバー登録 8. 登録内容の確定
画面イメージの差し替え

2020/4/27 第3章メンバー登録 10. 決済 (1)クレジットカード決済
画面イメージの差し替え

2020/4/27 第3章メンバー登録 10. 決済 (2)コンビニ決済
画面イメージの差し替え

2020/4/27 第3章メンバー登録 10. 決済 (3)現金決済
画面イメージの差し替え

2020/4/27 第4章情報の編集 4. 団員情報
画面イメージの差し替え

2020/4/27 第4章情報の編集 5. 指導者情報 (1)基本情報
画面イメージの差し替え

2020/4/27 第4章情報の編集 6. 役員・スタッフ情報 (1)基本情報
画面イメージの差し替え

2020/4/30 第3章メンバー登録 9. 登録ステータスの修正
新機能の追加により内容追加

2020/4/30 第3章メンバー登録 10. 決済 (2)コンビニ決済 A.決済ステータスの修正
新機能の追加により内容追加

2020/4/30 第3章メンバー登録 10. 決済 (3)現金決済 A.決済ステータスの修正
(現金決済選択後)
新機能の追加により内容追加

2020/4/30 第3章メンバー登録 10. 決済 (3)現金決済 B.決済ステータスの修正
(支払依頼後)
新機能の追加により内容追加

2020/5/5 第3章メンバー登録 10. 決済 (4) 決済手数料詳細
新機能の追加により内容追加

2020/5/6 第2章ログイン画面 1. ログイン
画面イメージの差し替え

2020/5/6 第2章ログイン画面 1. ログイン
ログインID 詳細追加

2020/06/05 第4章情報の編集 4. 団員情報 5. 指導者情報 6. 役員・スタッフ情報
基本情報の追加、編集

2020/06/29 第3章 メンバー登録 (1) 資格確認 ①資格確認 E) スポーツリーダー
新機能の追加により内容追加

2020/08/16 第4章 情報の編集 4. 団員情報 5. 指導者情報 6. 役員スタッフ
情報 画像イメージ差し替え、文言変更